GGD Noord- en Oost-Gelderland

Een gezonder Noord- en Oost-Gelderland

# Situatieschets COVID-19 regio Noord- en Oost-Gelderland

**12 oktober 2021**

**Aantal besmettingen[1]**

Totaal sinds maart 2020

**81.668**

**Afgelopen week**

**814**

Vorige week: 500

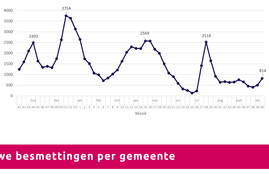


## Aantal nieuwe besmettingen per gemeente

### Regio Achterhoek

| Gemeente | laatste wk | per 100.000 inw/wk* |
|---|---|---|
| Aalten | 8 | 30 |
| Berkelland | 33 | 75 |
| Bronckhorst | 39 | 108 |
| Doetinchem | 35 | 60 |
| Montferland | 21 | 58 |
| Oost Gelre | 27 | 91 |
| Oude IJsselstreek | 8 | 20 |
| Winterswijk | 31 | 107 |

### Regio Noord-Veluwe

| Gemeente | laatste wk | per 100.000 inw/wk* |
|---|---|---|
| Elburg | 58 | 248 |
| Ermelo | 27 | 100 |
| Harderwijk | 56 | 115 |
| Nunspeet | 53 | 189 |
| Oldebroek | 26 | 109 |
| Putten | 30 | 123 |

### Regio Midden-IJssel/Oost-Veluwe

| Gemeente | laatste wk | per 100.000 inw/wk* |
|---|---|---|
| Apeldoorn | 250 | 152 |
| Brummen | 5 | 24 |
| Epe | 30 | 90 |
| Hattem | 13 | 106 |
| Heerde | 4 | 21 |
| Lochem | 11 | 32 |
| Voorst | 16 | 65 |
| Zutphen | 26 | 54 |

**Aantal nieuwe besmettingen per 100.000 inwoners per week* in de regio NOG**

**98**

Vorige week: 60

* berekend over de laatste week

## Ziekenhuisopnames[2]

**Aantal nieuwe ziekenhuisopnames per miljoen inwoners per week* in de regio NOG**

**6**

Vorige week: 9

* betreft ziekenhuisopnames geregistreerd in de laatste week

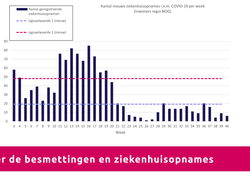


## Toelichting bij de cijfers over de besmettingen en ziekenhuisopnames

- Het aantal nieuwe besmettingen dat GGD NOG in week 40 registreerde, is **sterk toegenomen ten opzichte van een week eerder (+63%)**.
- De meeste besmettingen (per 100.000) zagen we de afgelopen week in de **leeftijdsgroep van 4-12 jaar, gevolgd door de leeftijdsgroep van 19-29 jaar.** In alle leeftijdsgroepen is het aantal besmettingen gestegen.
- Afgelopen week zagen we relatief de meeste besmettingen in de gemeente **Elburg.** Ook zagen we relatief veel besmettingen in de gemeenten **Nunspeet, Apeldoorn, Putten en Bronckhorst.**
- Het regionale besmettingscijfer zit nu op **98 nieuwe besmettingen per 100.000 inwoners** per week.
- **Afgelopen week zijn 6 inwoners uit regio NOG opgenomen in het ziekenhuis.** Dit is een afname ten opzichte van vorige week.
- Uit recent onderzoek van het RIVM weten we dat vaccineren zeer effectief is ter voorkoming van ziekenhuisopnamen. **De kans op ziekenhuisopname is voor niet-gevaccineerden 20 keer hoger dan voor gevaccineerden.**
- De regio NOG zit wat betreft het **besmettingscijfer boven het landelijk gemiddelde** en staat op de 10e plek op de ranglijst van de 25 veiligheidsregio's in Nederland.
- Van de **11 clusters** die op dit moment bijzondere aandacht vragen, spelen er **5 in zorginstellingen, 2 op scholen, 2 in de horeca, 1 op een evenement** en **1 bij een bedrijf**.

## Informatie uit de teststraten van GGD NOG

**Afgelopen week getest door GGD NOG[3]**

**7.143**

Vorige week: 6.168

Totaal sinds 1 juni 2020: 666.388

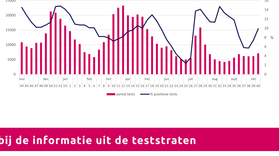


## Toelichting bij de informatie uit de teststraten

*Bovengenoemde cijfers gaan over de tests die afgenomen zijn in de teststraten van GGD NOG. Een deel van deze tests is afgenomen bij inwoners van buiten onze regio.*

- In de afgelopen week zijn er **7.143** tests afgenomen door GGD NOG. Dit is meer meer dan in de week daarvoor.
- **Het percentage positieve tests is de afgelopen week gestegen.** In week 40 was 9,9% van de testen positief ten opzichte van 7,4% in week 39.
- Het hoogste percentage positieve tests zagen we afgelopen week in de leeftijdsgroep 4-12 jaar en de groepen vanaf 60 jaar (>12%).
- Mensen die niet-gevaccineerd zijn testen relatief vaker positief dan volledig gevaccineerden. Afgelopen week testte 15,4% van de niet-gevaccineerden positief tegenover 6,5% van de volledig gevaccineerden.
- Sinds kort kunnen mensen zich in Apeldoorn ook **zonder afspraak laten testen** op corona. Meer infomatie staat op de website.
- Uit het gedragsonderzoek van het RIVM blijkt dat steeds meer mensen met klachten kiezen voor **een zelftests** i.p.v. naar de GGD testlocatie te gaan. Het is echter nog steeds belangrijk dat mensen met klachten zich laten testen bij de GGD. Dit geldt ook voor mensen die volledig gevaccineerd zijn. Zelftesten zijn alleen bedoeld om preventief te gebruiken als iemand geen klachten heeft. Bijvoorbeeld voorafgaand aan bezoek bij vrienden of bij terugkomst van een reis in het buitenland.
- De tijdelijke testlocatie in Elspeet blijft voorlopig geopend. Deze week is in **Heerde** een nieuwe testlocatie geopend aan de Zwolseweg 80A.

## Care sector & zorghotels[4,5,6]

- Er zijn momenteel 7 Covid-19 besmettingen in de care sector. Dit is ongeveer gelijk gebleven ten opzichte van vorige week.
- De zorghotels zijn per 1 oktober 2021 gesloten.

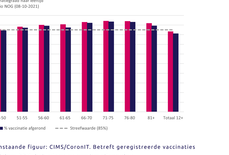


## Vaccinaties

**Aantal vaccinaties toegediend door GGD NOG[7]**

**890.310**

Totaal sinds 15 jan. 2021

- Bron bovenstaande figuur: CIMS/CoronIT. Betreft geregistreerde vaccinaties uitgevoerd door GGD, huisartsen en overige uitvoerders.

## Toelichting bij de cijfers over de vaccinaties

- Afgelopen week zijn er 4.508 vaccinaties toegediend door GGD NOG. Het betrof 1.699 eerste vaccinaties. Inmiddels zijn in totaal **890.310 vaccinaties** toegediend door GGD NOG.
- Het **maatwerk vaccineren loopt goed**. Afgelopen week zijn 714 1e vaccinaties gezet en 688 2e vaccinaties. Bekijk hier de actuele planning voor de komende weken.
- De **vaccinatiegraad** (tenminste 1 vaccinatie) onder de **inwoners (12+) van GGD NOG** ligt op **83%**. In alle leeftijdsgroepen onder de 45 jaar ligt de opkomst nog onder de streefwaarde. De **laagste opkomst** zien we bij **jongeren van 12-17 jaar** (64% tenminste 1 prik). Wel neemt de vaccinatiegraad in deze leeftijdsgroep nog steeds toe.
- Er zijn grote verschillen in vaccinatiegraad tussen de gemeenten in de regio. Nog steeds zit Nunspeet met een vaccinatiegraad van 71% het laagst. De **gemeente Oost Gelre heeft als eerste gemeente in de regio een vaccinatiegraad van 90% bereikt**.
- De hele maand oktober wordt nog **gevaccineerd met Janssen**, op donderdag, vrijdag en zaterdag van 16:00-19:30 uur. Een Janssen vaccin kan zowel via een afspraak als via vrije inloop worden gehaald.

***Tenzij anders vermeld zijn de bronnen van de cijfers uit deze situatieschets:** HPZone, CoronIT GGD NOG, CIMS* COVID-vaccinatie informatie- en Monitoringsysteem.

1 Dit betreft alle nieuwe besmettingen bij inwoners van de regio NOG gemeld in de periode van 4 tot en met 10 oktober die in een GGD-teststraat of elders (bijvoorbeeld in een ziekenhuis, een zorginstelling of een commerciële teststraat) zijn getest en waarvan de positieve uitslagen zijn gemeld aan GGD NOG.

2 Betreft het aantal COVID-19-patiënten uit de regio NOG dat in het ziekenhuis is opgenomen (geregistreerd in de periode van 4 tot en met 10 oktober) (Bron: Stichting NICE).

3 Betreft de afgenomen tests in de teststraten van GGD NOG in de periode van 4 tot en met 10 oktober, exclusief de reizigerstesten.

4 De care sector omvat verzorgingshuizen, verpleeghuizen, gehandicaptenzorg, GGZ, thuiszorg, jeugdzorg en verslavingszorg (exclusief de zorghotels).

5 Bron: GHOR NOG, gepeild op 4 en 5 oktober(deze wordt wekelijks uitgevraagd).

6 Respons vanuit de verschillende organisaties is niet volledig: 51%

7 Betreft de toegediende vaccinaties door GGD NOG in de periode van 4 tot en met 10 oktober.

*Deze situatieschets COVID-19 is een uitgave van GGD Noord- en Oost-Gelderland. Alle informatie in deze situatieschets is onder voorbehoud van druk- en typefouten. Voor reacties en vragen: onderzoek@ggdgo.nl*